

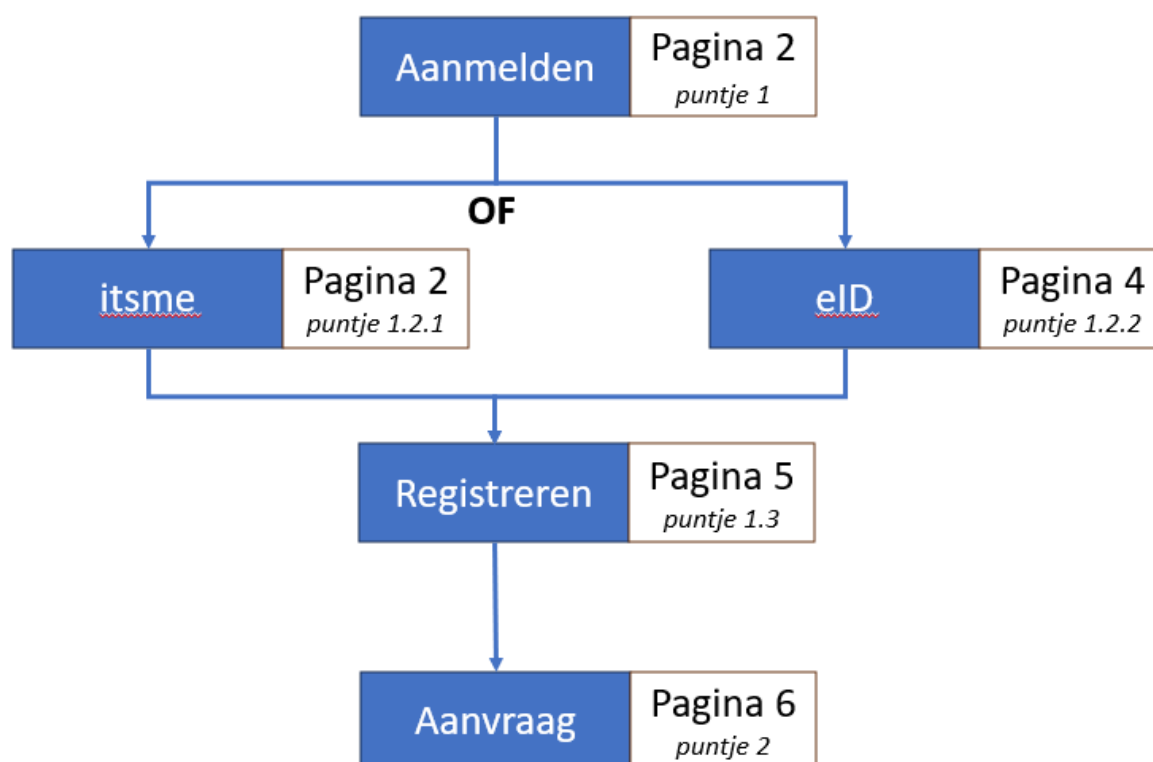
## Online aanvragen toegangsvergunning autoluw gebied.

### Wat heb je nodig?

- Je **nummerplaat** of nummerplaten.
- **Itsme**  
of eID (met pincode) en eID-kaartlezer.
- Een **e-mailadres**.
- De naam van de **zone**.

### Stappen

- 1 Aanmelden ..... 2
- 2 Nieuwe aanvraag starten..... 6

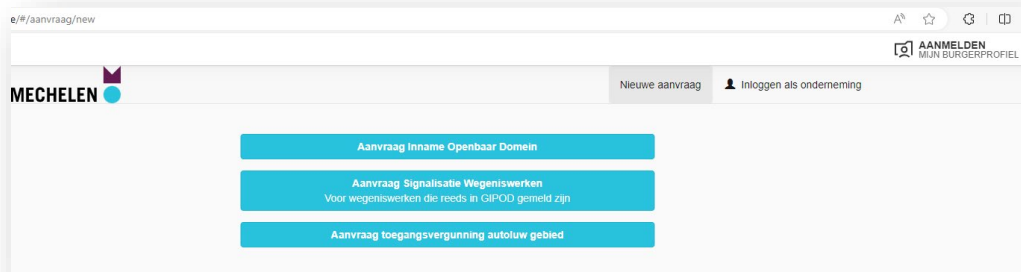


## 1 Aanmelden

### 1.1 Startpagina

Surf naar **mechelen.spotbooking.be**

Klik op de startpagina op **AANMELDEN** MIJN BURGERPROFIEL.



### 1.2 Kies itsme of eID

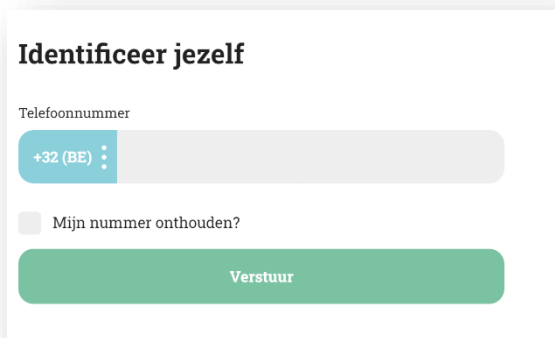
Kies je eID? Ga naar puntje 1.2.2 Keuze eID.

#### 1.2.1 Keuze **itsme**

##### 1.2.1.1 Klik op **itsme**.

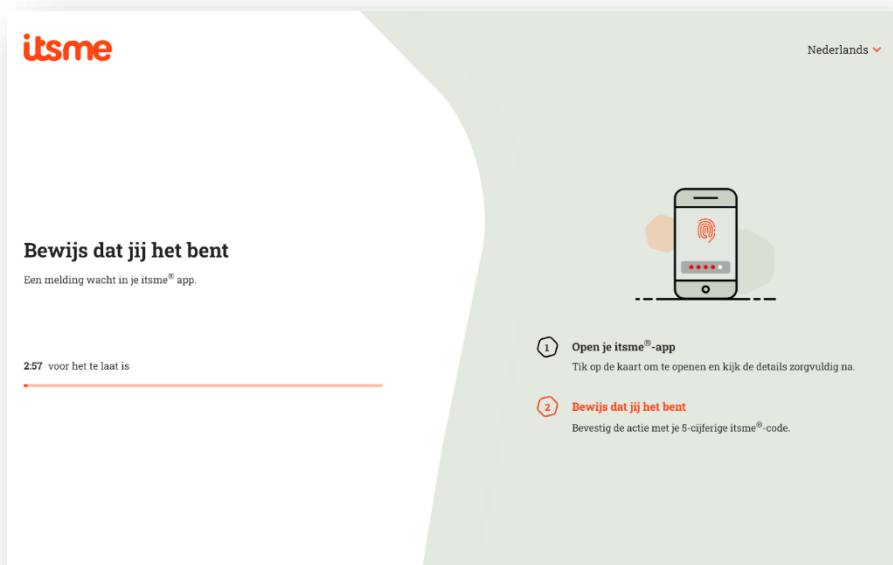


1.2.1.2 Geef je **Telefoonnummer** van je smartphone, waar ook de itsme app op staat, in.

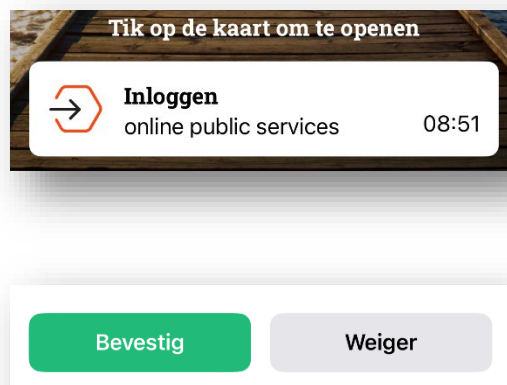


Klik op **Verstuur**.

1.2.1.3 Volgend scherm verschijnt:



1.2.1.4 Open de **itsme app** op je smartphone en **Bevestig**.



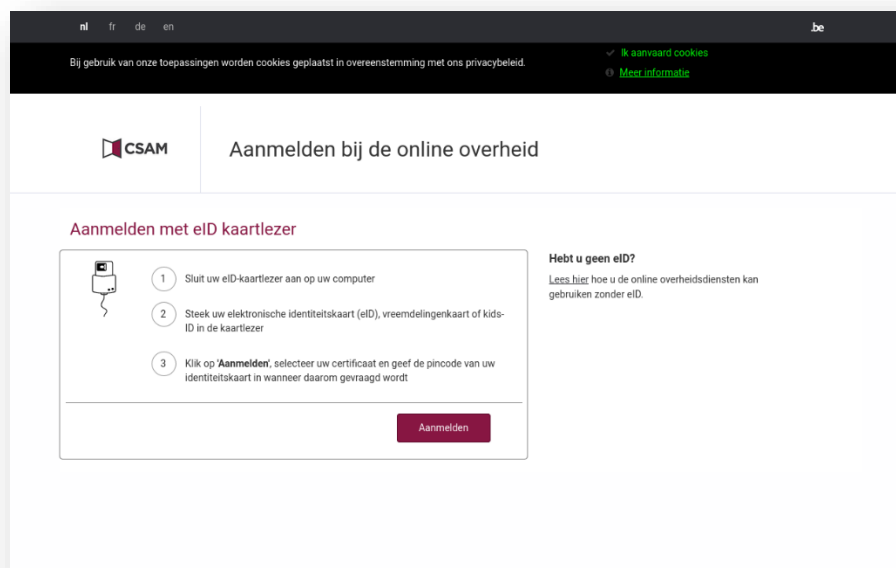
Ga naar puntje 1.3 Registratie afronden.

## 1.2.2 Keuze eID

### 1.2.2.1 Klik op eID en aangesloten kaartlezer.

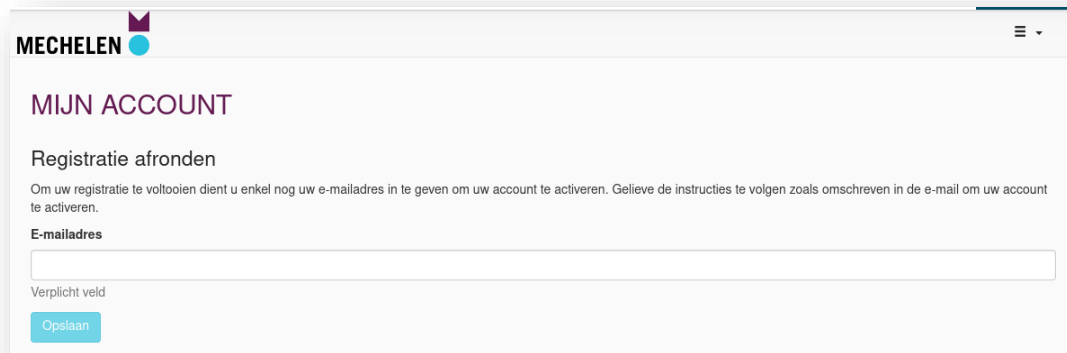


### 1.2.2.2 Volg de instructies op het scherm.



## 1.3 Registratie afronden

### 1.3.1 Geef je e-mailadres in en klik op Opslaan.



**MECHELEN**

## MIJN ACCOUNT

### Registratie afronden

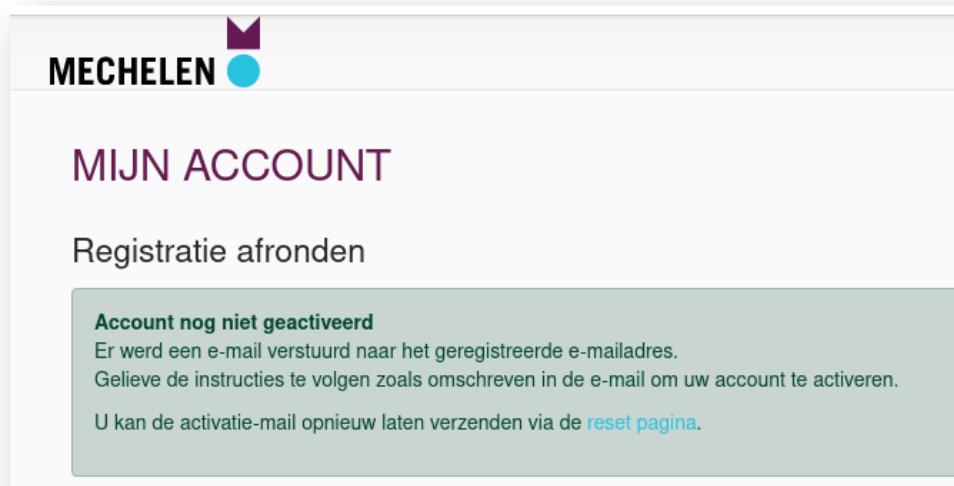
Om uw registratie te voltooien dient u enkel nog uw e-mailadres in te geven om uw account te activeren. Gelieve de instructies te volgen zoals omschreven in de e-mail om uw account te activeren.

**E-mailadres**

Verplicht veld

Opslaan

### 1.3.2 Controleer je e-mail postvak en volg de instructies om je account te activeren. Geen e-mail gekregen? Controleer zeker spam of ongewenste e-mail.



**MECHELEN**

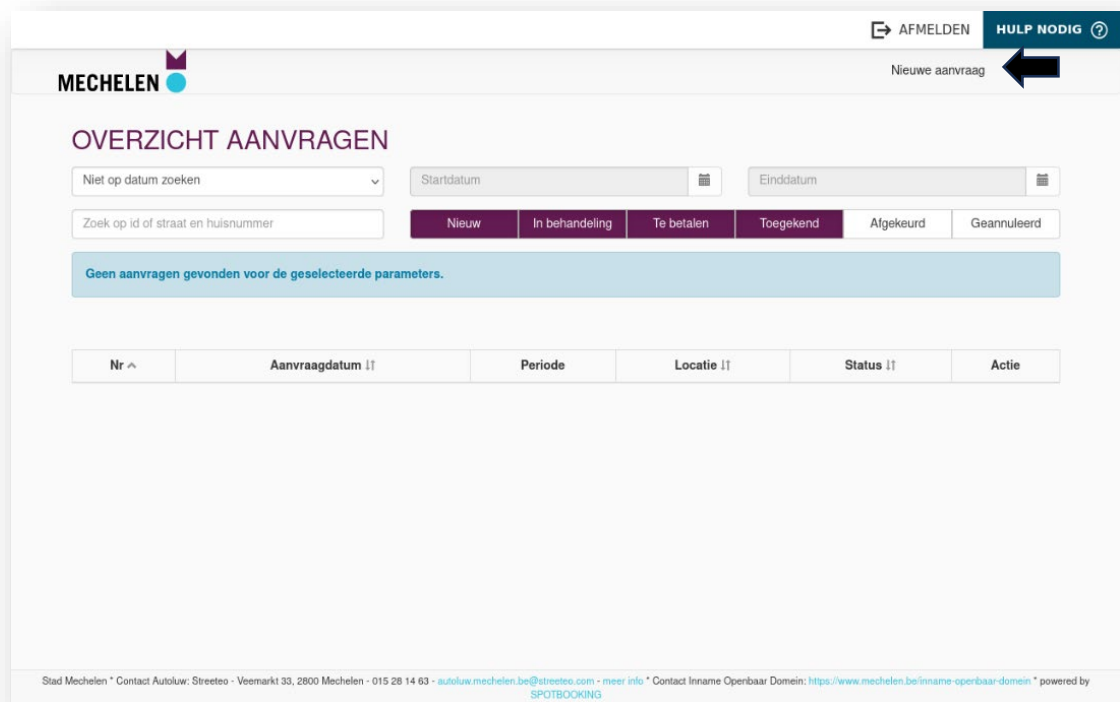
## MIJN ACCOUNT

### Registratie afronden

**Account nog niet geactiveerd**  
Er werd een e-mail verstuurd naar het geregistreerde e-mailadres.  
Gelieve de instructies te volgen zoals omschreven in de e-mail om uw account te activeren.  
U kan de activatie-mail opnieuw laten verzenden via de [reset pagina](#).

## 2 Nieuwe aanvraag starten

- A. Klik rechts bovenaan op **Nieuwe aanvraag**.



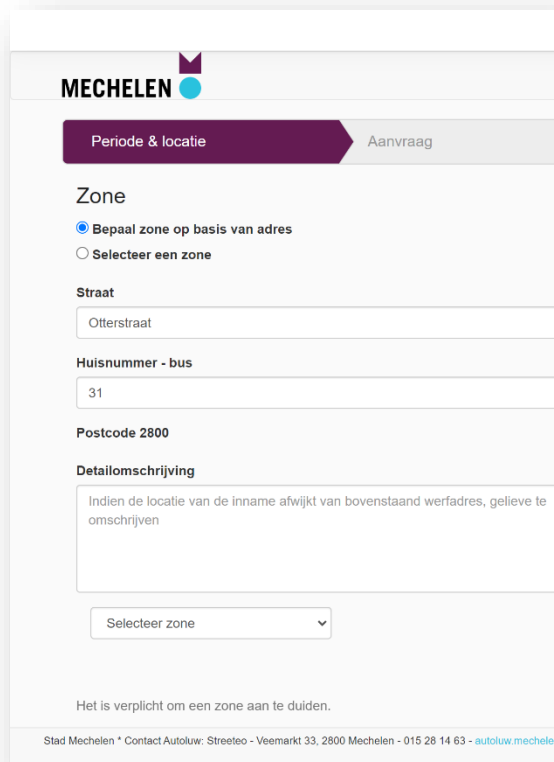
The screenshot shows the 'MECHELEN' website interface. In the top right corner, there is a navigation bar with 'AFMELDEN' and 'HULP NODIG ?'. Below this, the 'Nieuwe aanvraag' button is highlighted with a black arrow. The main content area is titled 'OVERZICHT AANVRAGEN' and contains search filters for 'Niet op datum zoeken', 'Startdatum', and 'Einddatum'. Below these are buttons for 'Nieuw', 'In behandeling', 'Te betalen', 'Toegekend', 'Afgekeurd', and 'Geannuleerd'. A message states 'Geen aanvragen gevonden voor de geselecteerde parameters.' Below this is a table with columns: 'Nr ^', 'Aanvraagdatum ↑↓', 'Periode', 'Locatie ↑↓', 'Status ↑↓', and 'Actie'. The footer contains contact information for Stad Mechelen and a link to the 'Inname Openbaar Domein' page.

- B. Kies **Aanvraag toegangsvergunning autoluw gebied**.



The screenshot shows a vertical list of four blue buttons with white text. From top to bottom, the buttons are: 'Aanvraag Inname Openbaar Domein', 'Aanvraag terrassen', 'Aanvraag Signalisatie Wegeniswerken Voor wegeniswerken die reeds in GIPOD gemeld zijn', and 'Aanvraag toegangsvergunning autoluw gebied'. A black arrow points to the bottom button.

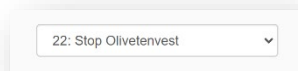
- C. Kies bij Zone **Bepaal zone op basis van adres.**



The screenshot shows a web form for the city of Mechelen. At the top is the 'MECHELEN' logo. Below it is a navigation bar with 'Periode & locatie' (highlighted in purple) and 'Aanvraag'. The main section is titled 'Zone' and contains two radio buttons: 'Bepaal zone op basis van adres' (selected) and 'Selecteer een zone'. Below this are input fields for 'Straat' (containing 'Otterstraat'), 'Huisnummer - bus' (containing '31'), and 'Postcode 2800'. There is a text area for 'Detailomschrijving' with a note: 'Indien de locatie van de inname afwijkt van bovenstaand werfadres, gelieve te omschrijven'. At the bottom of the form is a dropdown menu labeled 'Selecteer zone'. A large black arrow points from the right towards the 'Zone' section. At the very bottom of the page, there is a footer with contact information: 'Stad Mechelen \* Contact Autoluw: Streeetoe - Veemarkt 33, 2800 Mechelen - 015 28 14 63 - [autoluw.mechelen](mailto:autoluw.mechelen)'.

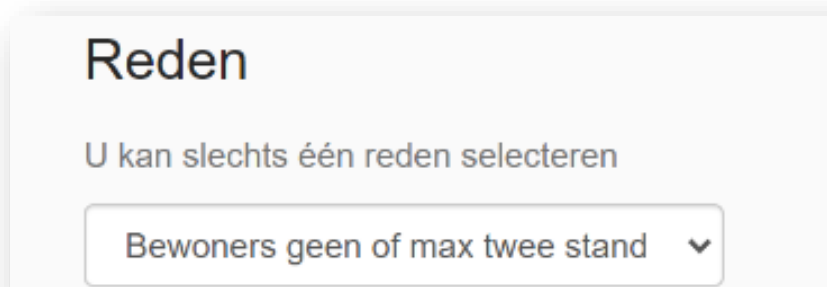
*Je adres zal automatisch ingevuld zijn.*

- D. Zone: Selecteer de juiste **zone**.



The screenshot shows a dropdown menu with the text '22: Stop Olivetenvest' and a downward arrow icon.

- E. Reden: Kies **Bewoner**.



The screenshot shows a screen titled 'Reden' (Reason). Below the title is the text 'U kan slechts één reden selecteren' (You can only select one reason). There is a dropdown menu with the text 'Bewoners geen of max twee stand' and a downward arrow icon.

F. **Periode.**

Bij het selecteren van de startdatum (Van) wordt automatisch de einddatum (Tot en met) ingevuld. Er wordt automatisch een vergunning aangevraagd voor drie jaar. Nadien is die verlengbaar.

### Periode

Houd er rekening mee dat een aanvraag ten minste 3 werkdagen voor de de toekomst worden aangevraagd en is maximaal 3 jaar geldig.

**Van**

woensdag 27 december 2023

**Tot en met**

zaterdag 26 december 2026

G. Klik op **Volgende**.

H. **Nummerplaten.**

Geef je nummerplaat in. Maximum 2.

MECHELEN

Periode & locatie

Aanvraag

Contactgegevens

### Nummerplaten

Voer één of meerdere nummerplaten in waarvoor u een toegangsvergunning wil aanvragen. Vergeet zeker ook de eventuele

U kan maximaal 2 nummerplaat(a)(en) invoeren

+ Nummerplaat

U dient minstens 1 nummerplaat in te geven

I. Klik onderaan op **Volgende**



J. **Contactgegevens.**

Deze zijn ingevuld, uitgezonderd je **telefoonnummer**: geef deze in.

MECHELEN

Nieuwe aanvraag € 0,00

Periode & locatie Aanvraag **Contactgegevens** Indienen

Contactgegevens van de aanvrager

Voornaam  
Jutta Elisabeth Maurice

Naam  
Mertens

☒ Particulier  
☐ Onderneming

Rijsregistratienummer  
60082705068

Land  
België

Gemeente  
Mechelen

Postcode  
2800

Stad Mechelen • Contact Autohuur: Streetto • Voormarkt 33, 2800 Mechelen • 015 28 14 63 • [autoluw.mechelen.be@streetto.com](mailto:autoluw.mechelen.be@streetto.com) • meer info • Contact Inname Openbaar Domein: <https://www.mechelen.be/inname-openbaar-domein> • powered by SPOTBOOKING



MECHELEN

Nieuwe aanvraag € 0,00

Rijsregistratienummer  
60082705068

Land  
België

Gemeente  
Mechelen

Postcode  
2800

Straat  
Otterstraat

Huisnummer - bus  
31

Telefoonnummer  
062366018

E-mailadres  
berdien.deroo@geosparc.com

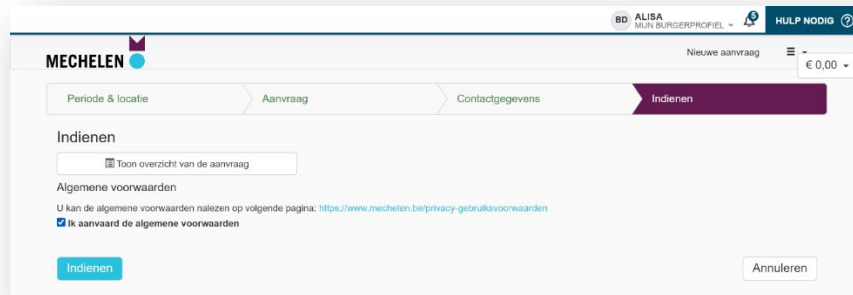
Disclaimer: Door het gebruik van de toepassing gaat de aanvrager akkoord dat er gegevens uitgewisseld worden met andere overheidsinstanties. De stad Mechelen is niet verantwoordelijk voor de gegevens die uitgewisseld worden. Onze privacyverklaring kan u terugvinden op <https://www.mechelen.be/jouw-privacy>.

**Volgende** Annuleren

Stad Mechelen • Contact Autohuur: Streetto • Voormarkt 33, 2800 Mechelen • 015 28 14 63 • [autoluw.mechelen.be@streetto.com](mailto:autoluw.mechelen.be@streetto.com) • meer info • Contact Inname Openbaar Domein: <https://www.mechelen.be/inname-openbaar-domein> • powered by SPOTBOOKING

K. Klik op **Volgende**.

- L. Dien de aanvraag in.  
Vink aan **Ik aanvaard de algemene voorwaarden** en klik op **Indienen**.



The screenshot shows the 'Indienen' (Submit) step of an online application form on the Mechelen website. The breadcrumb trail at the top indicates the steps: 'Periode & locatie' > 'Aanvraag' > 'Contactgegevens' > 'Indienen'. The 'Indienen' step is highlighted with a purple arrow. Below the breadcrumb, there is a section titled 'Indienen' with a link 'Toon overzicht van de aanvraag'. Underneath, the 'Algemene voorwaarden' (General terms and conditions) are listed, and a checkbox labeled 'Ik aanvaard de algemene voorwaarden' is checked. A blue 'Indienen' button is at the bottom left, and a grey 'Annuleren' (Cancel) button is at the bottom right. The top of the page shows the user's profile 'ALISA' and a 'HULP NODIG' (Need help) link.

- M. **Bevestiging en aanvraagnummer.**  
Na indienen, krijg je het aanvraagnummer te zien.



The screenshot shows the confirmation page after submitting the application. The page has the Mechelen logo at the top. The main heading is 'AANVRAAG #421 GOED ONTVANGEN' (Application #421 received). Below this, the text states: 'We hebben de aanvraag goed ontvangen, hij kreeg referentie 421. Je zal tijdens de verwerking verder op de hoogte gehouden worden van deze aanvraag via e-mail. Na toekenning zal je een betalingsuitnodiging ontvangen (indien van toepassing).' (We have received the application, it received reference 421. You will be kept up to date during the processing of this application via e-mail. After award, you will receive a payment invitation (if applicable)). A link 'Bekijk de details van de aanvraag' (View details of the application) is provided at the bottom.

- N. Na goedkeuring krijg je een bevestiging via e-mail.

Bij eventuele problemen, contacteer Streeteo via [autoluw.mechelen.be@streeteo.com](mailto:autoluw.mechelen.be@streeteo.com) of 015 28 14 63.